

2015

Regione Siciliana - "D.A.S.O.E."

Dipartimento per le Attività Sanitarie e Osservatorio Epidemiologico



*Azienda Ospedaliero – Universitaria
“Policlinico – Vittorio Emanuele”
Catania*



REGIONE SICILIANA

Assessorato della Salute

Programma Operativo di Consolidamento e Sviluppo

2013 – 2015

GTT

Global Trigger Tool

“Qualità, governo clinico e Sicurezza dei pazienti”

[GUIDA UTENTE”]

Guida Utente alla gestione del software “GTT – Global Trigger Tool”

“Global Trigger Tool” è un applicativo web-based disponibile attraverso l'utilizzo di un browser di ultima generazione digitando sulla barra degli indirizzi l'URL <https://www.qualitasiciliassr.it> (si consiglia l'uso del browser Chrome). (fig. 1)

(Fig. 1)



Pagina web

[GUIDA UTENTE"]

Guida Utente alla gestione del software "GTT – Global Trigger Tool"

Clickando sul collegamento interno alla pagina, segnalato dalle freccia in blu (fig.1) si aprirà la pagina web dedicata al progetto regionale **"Global Trigger Tool"**, (fig. 2), mediante il link segnalato dalla freccia in rosso si potrà raggiungere la pagina di "Login" dell'Applicativo in oggetto. (fig. 3)

(Fig. 2)

Global Trigger Tool | Qualità Sicilia

https://www.qualitasiciliassr.it/?q=global-trigger-tool

REGIONE SICILIANA
ASSESSORATO DELLA SALUTE

HOME ATTIVITÀ APPLICATIVI CONTATTI

RISCHIO CLINICO I.C.A. UMANIZZAZIONE TEMPI DI ATTESA SICUREZZA PUNTI NASCITA CONTROLLI CARTELLE CLINICHE COSTRUIRE SALUTE

RISCHIO CLINICO | GLOBAL TRIGGER TOOL

Assessorato della Salute
Dipartimento Regionale per le Attività Sanitarie e Osservatorio Epidemiologico

Azienda Ospedaliera Universitaria
"Policlinico - Vittorio Emanuele" - Catania

Nell'ambito dei progetti di piano sanitario nazionale, il ministero della salute ha approvato un progetto finalizzato applicare la metodologia Global Trigger Tool, uno strumento innovativo per la gestione del rischio clinico.

La metodologia **Global Trigger Tool**, introdotta dall'**Institute for Healthcare Improvement**, Cambridge, Massachusetts, USA, fornisce strumenti idonei ad identificare errori ed eventi avversi e a monitorarne il loro andamento nel tempo. Tale monitoraggio consente di valutare se le azioni correttive che sono state introdotte stanno migliorando la sicurezza dei processi di cura.

La metodologia Global Trigger Tool (GTT) consiste essenzialmente nella revisione retrospettiva di un campione casuale di cartelle cliniche per la ricerca di **"trigger"** (o indizi) finalizzati a identificare possibili eventi avversi e si basa su protocollo che definisce la composizione del team di verifica, le modalità di campionamento delle cartelle cliniche, il processo di revisione, le modalità per individuare un evento avverso, le modalità di elaborazione e analisi dei dati.

Manuale - Global Trigger Tool

APPLICATIVO ONLINE

Link Applicativo

Ambiti di competenza

- CHECKLIST CHIRURGIA
- GLOBAL TRIGGER TOOL - GTT
- UFA 2018
- RETE UFA - ONCO - EMA
- PRONTO SOCCORSO

[GUIDA UTENTE"]

Guida Utente alla gestione del software "GTT – Global Trigger Tool"

ACCESSO APPLICATIVO "Global Trigger Tool"

Per accedere alla scheda informatizzata è necessario digitare nella sezione Login (fig.3):

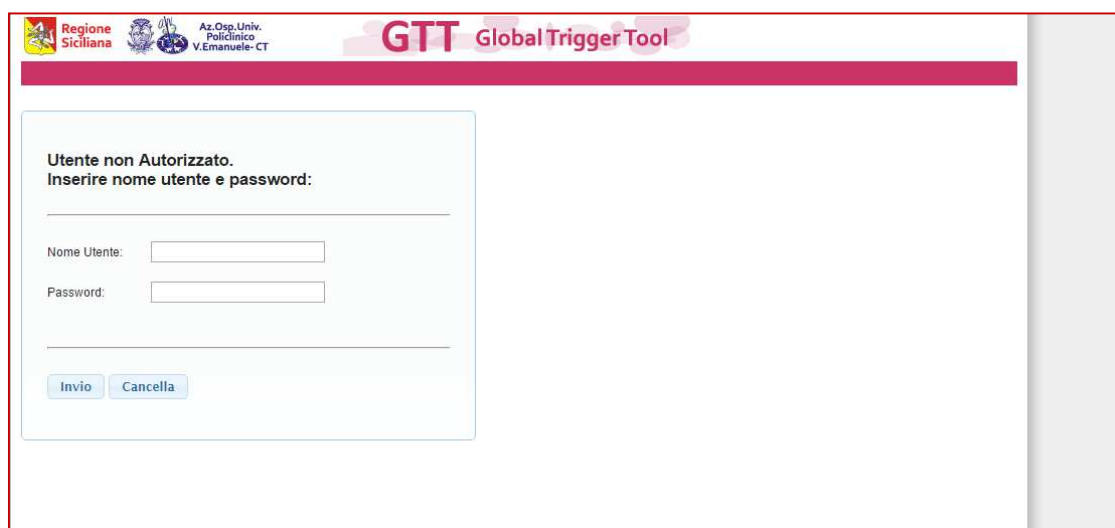
"nome utente",

"password",

Inizialmente la **password** è uguale al **"nome utente"** e dovrà obbligatoriamente essere personalizzata al primo accesso (fig. 4).

Nella form *"Cambio password"* oltre all'inserimento della nuova password, dovranno essere compilati anche i dati personali dell'utente (Referente per l'Azienda Sanitaria), quali: Cognome e Nome. (fig. 4).

(Fig. 3)



[GUIDA UTENTE"]

Guida Utente alla gestione del software "GTT – Global Trigger Tool"

The screenshot displays the 'GTT Global Trigger Tool' web interface. At the top, there is a header bar with logos for 'Regione Siciliana', 'Az. Osp. Univ. Policlinico V. Emanuele - CT', and the 'GTT Global Trigger Tool' title. The user is identified as 'f.bentivegna (REVISOR)'. The main content area is a light pink box titled 'Cambio Prima Password' with the instruction 'Compilare i seguenti campi obbligatori e quindi confermare'. It contains four input fields: 'Nuova Password:', 'Conferma nuova Password:', 'Cognome:' (filled with 'Bentivegna'), and 'Nome:' (filled with 'Francesco'). At the bottom of the form are two buttons: 'Conferma' and 'Annulla'.

Regione Siciliana **Az. Osp. Univ. Policlinico V. Emanuele - CT** **GTT Global Trigger Tool** Operatore: *f.bentivegna (REVISOR)*

Cambio Prima Password

Compilare i seguenti campi obbligatori e quindi confermare

Nuova Password:

Conferma nuova Password:

Cognome:

Nome:

[GUIDA UTENTE"]

Guida Utente alla gestione del software "GTT – Global Trigger Tool"

Alla conferma del login l'Utente verrà indirizzato nella Homepage dell'Applicativo **"Global Trigger Tool"**. (fig. 5).

Il menu presenta oltre ai link *"Cambio password"*, *"Logout"*, ecc. anche il link *"Valutazioni"* il quale apre la pagina attraverso la quale si effettua la valutazione di una Cartella Clinica. (fig. 6)

(Fig. 5)



Sessione di
valutazione

[GUIDA UTENTE"]

Guida Utente alla gestione del software "GTT – Global Trigger Tool"

Tabella Valutazioni (fig. 6)

(Fig. 6)

Home

Valutazioni

Report

Amministrazione

Cambio Password

Logout

Struttura

Catania - Policlinico Rodolico

Sessione

- Qualsiasi Sessione

Sessioni

Sessione	Periodo	Reparto	Revisore1	Revisore2	Supervisore	Nmr. Dimiss.	Stato
Giugno 2015	1 - 30 giugno 2015	Ostetricia - G. Rodolico - AOU_CT				40	aperta
Luglio 2015	maggio 2015	Ostetricia - G. Rodolico - AOU_CT	Miletari' Giuseppa	Scarpinati Giuseppe		97	aperta
Settembre 2015	Luglio 2015	Ostetricia - G. Rodolico - AOU_CT	Miletari' Giuseppa	Scarpinati Giuseppe		132	aperta
Ottobre 2015	agosto	Ostetricia - G. Rodolico - AOU_CT	Scarpinati Giuseppe	Miletari' Giuseppa		72	aperta
Novembre 2015	Settembre 2015	Ostetricia - G. Rodolico - AOU_CT	Miletari' Giuseppa	Scarpinati Giuseppe	Murabito Paolo	166	aperta
Giugno 2015		Pediatria - G. Rodolico - AOU_CT					iniziale
Luglio 2015	MAGGIO 2015	Pediatria - G. Rodolico - AOU_CT	Consoli Maria Grazia	Zaffarana Ornella		45	aperta
Settembre 2015	LUGLIO 2015	Pediatria - G. Rodolico - AOU_CT	Consoli Maria Grazia	Zaffarana Ornella		75	aperta
Ottobre 2015	giugno 2015	Pediatria - G. Rodolico - AOU_CT	Zaffarana Ornella	Consoli Maria Grazia		50	aperta
Novembre 2015	SETTEMBRE 2015	Pediatria - G. Rodolico - AOU_CT	Zaffarana Ornella	Consoli Maria Grazia	Murabito Paolo	58	aperta

Periodo di Valutazione

Periodo di
Valutazione

Sessione

Ricerca/Filtro
Struttura

Ricerca/Filtro
sessione

Cliccare sul record per
aprire la sessione di
valutazione del periodo

stato del processo della
valutazione:

1. Iniziale
2. Aperta
3. Chiusa

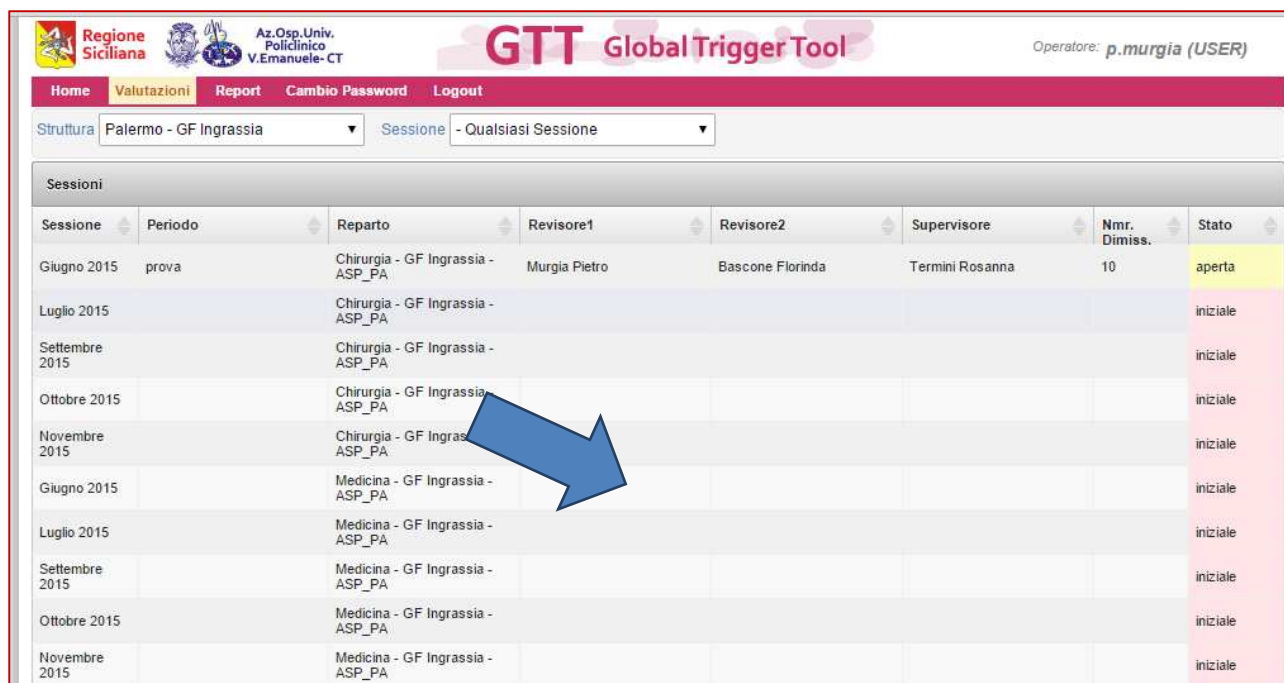
[GUIDA UTENTE"]

Guida Utente alla gestione del software "GTT – Global Trigger Tool"

Inizio Valutazione di un campione di Cartelle Cliniche di un determinato periodo.

- 1) Supponiamo di dover inserire le valutazioni relative alla sessione di Giugno 2015 del reparto di Medicina (fig. 7)

(Fig. 7)



Sessione	Periodo	Reparto	Revisore1	Revisore2	Supervisore	Nmr. Dimiss.	Stato
Giugno 2015	prova	Chirurgia - GF Ingrassia - ASP_PA	Murgia Pietro	Bascone Florinda	Termini Rosanna	10	aperta
Luglio 2015		Chirurgia - GF Ingrassia - ASP_PA					iniziale
Settembre 2015		Chirurgia - GF Ingrassia - ASP_PA					iniziale
Ottobre 2015		Chirurgia - GF Ingrassia - ASP_PA					iniziale
Novembre 2015		Chirurgia - GF Ingrassia - ASP_PA					iniziale
Giugno 2015		Medicina - GF Ingrassia - ASP_PA					iniziale
Luglio 2015		Medicina - GF Ingrassia - ASP_PA					iniziale
Settembre 2015		Medicina - GF Ingrassia - ASP_PA					iniziale
Ottobre 2015		Medicina - GF Ingrassia - ASP_PA					iniziale
Novembre 2015		Medicina - GF Ingrassia - ASP_PA					iniziale

- 2) Clicchiamo sulla riga Giugno 2015 della pagina tabella Sessioni (fig. 7): si aprirà la scheda dettaglio sessione (fig. 8)(scheda azzurra)

(Fig. 8)



Dettaglio sessione: Medicina - GF Ingrassia - ASP_PA — Giugno 2015

Periodo di ricovero

Num. Dimissioni

Revisore 1

Revisore 2

Supervisore

Note

Salva Indietro

[GUIDA UTENTE"]

Guida Utente alla gestione del software "GTT – Global Trigger Tool"

- 3) Riempiamo i campi di questa scheda indicando tutti i componenti del team che effettueranno le valutazioni e salviamo.

Regione Siciliana Az.Osp.Univ. Policlinico V.Emanuele-CT

GTT Global Trigger Tool Operatore: p.murgia (USER)

Home Valutazioni Report Cambio Password Logout

Dettaglio sessione: Medicina - GF Ingrassia - ASP_PA — Giugno 2015

Periodo di ricovero: 01-30 Aprile 2015

Num. Dimissioni: 25

Revisore 1: Murgia Pietro

Revisore 2: Bascone Florinda

Supervisore: Termini Rosanna

Note: Immissione di prova

Salva Indietro

- 4) In questo modo viene creata e aperta la sessione e vengono attribuite le autorizzazioni ai vari componenti del team che adesso risultano abilitati a memorizzare i dati in base al ruolo indicato. In questo esempio (fig. 9):

- Murgia sarà Revisore 1,
- Bascone sarà Revisore 2,
- Termini sarà Supervisore
- La Rosa (altro valutatore) non sarà autorizzato.

(Fig. 9)

Home Valutazioni Report Cambio Password Logout

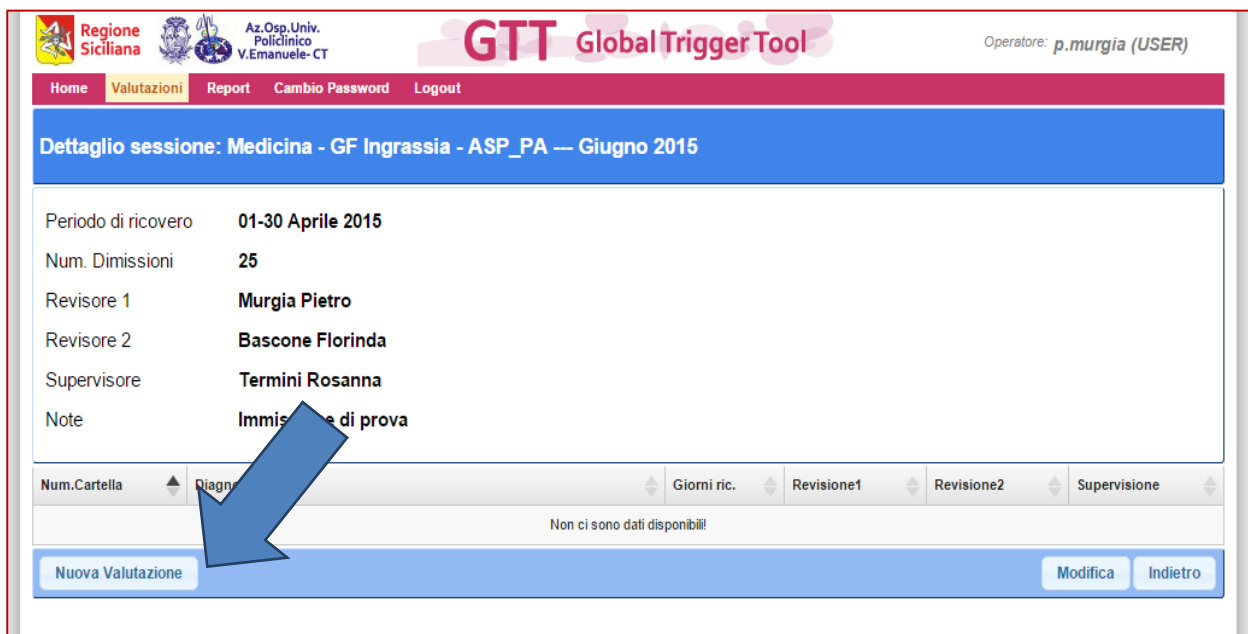
Struttura: Palermo - GF Ingrassia Sessione: - Qualsiasi Sessione

Sessione	Periodo	Reparto	Revisore1	Revisore2	Supervisore	Nmr. Dimiss.	Stato
Giugno 2015	prova	Chirurgia - GF Ingrassia - ASP_PA	Murgia Pietro	Bascone Florinda	Termini Rosanna	10	aperta
Luglio 2015		Chirurgia - GF Ingrassia - ASP_PA					iniziale
Settembre 2015		Chirurgia - GF Ingrassia - ASP_PA					iniziale
Ottobre 2015		Chirurgia - GF Ingrassia - ASP_PA					iniziale
Novembre 2015		Chirurgia - GF Ingrassia - ASP_PA					iniziale
Giugno 2015	01-30 Aprile 2015	Medicina - GF Ingrassia - ASP_PA	Murgia Pietro	Bascone Florinda	Termini Rosanna	25	aperta
Luglio 2015		Medicina - GF Ingrassia - ASP_PA					iniziale
Settembre 2015		Medicina - GF Ingrassia - ASP_PA					iniziale
Ottobre 2015		Medicina - GF Ingrassia - ASP_PA					iniziale
Novembre 2015		Medicina - GF Ingrassia - ASP_PA					iniziale

[GUIDA UTENTE"]

Guida Utente alla gestione del software "GTT – Global Trigger Tool"

- 5) Cliccando adesso sulla riga della sessione di Giugno 2015 del reparto di Medicina (fig. 9) sarà possibile per Murgia e/o per Bascone inserire un nuova valutazione (fig.10) (Fig. 10)



Regione Siciliana Az. Osp. Univ. Policlinico V. Emanuele-CT

GTT Global Trigger Tool Operatore: p.murgia (USER)

Home Valutazioni Report Cambio Password Logout

Dettaglio sessione: Medicina - GF Ingrassia - ASP_PA — Giugno 2015

Periodo di ricovero **01-30 Aprile 2015**
 Num. Dimissioni **25**
 Revisore 1 **Murgia Pietro**
 Revisore 2 **Bascone Florinda**
 Supervisore **Termini Rosanna**
 Note **Immissione di prova**

Num. Cartella	Diagnosi	Giorni ric.	Revisione1	Revisione2	Supervisione
Non ci sono dati disponibili!					

Nuova Valutazione Modifica Indietro

- 6) Termini, che sta impersonando il Supervisore, oltre a creare le valutazioni, avrà anche la possibilità di chiudere la Sessione (quando riterrà che le revisioni e la supervisione siano state completate). (fig. 11)

(Fig. 11)



Regione Siciliana Az. Osp. Univ. Policlinico V. Emanuele-CT

GTT Global Trigger Tool Operatore: r.termini (USER)

Home Valutazioni Report Cambio Password Logout

Dettaglio sessione: Medicina - GF Ingrassia - ASP_PA — Giugno 2015

Periodo di ricovero **01-30 Aprile 2015**
 Num. Dimissioni **25**
 Revisore 1 **Murgia Pietro**
 Revisore 2 **Bascone Florinda**
 Supervisore **Termini Rosanna**
 Note **Immissione di prova**

Num. Cartella	Diagnosi	Giorni ric.	Revisione1	Revisione2	Supervisione
Non ci sono dati disponibili!					

Nuova Valutazione Chiudi Sessione Modifica Indietro

[GUIDA UTENTE"]

Guida Utente alla gestione del software "GTT – Global Trigger Tool"

7) La valutazione va creata riempiendo i campi della scheda verde e salvando (fig. 12).

Va ricordato che:

- Il numero della cartella va riportato indicando solo il numero progressivo (senza anno e zeri iniziali)
- I campi data di nascita, di ricovero e di dimissioni non sono obbligatori e che la loro eventuale compilazione determina la valorizzazione dei campi Età e Giorni di ricovero

(Fig. 12)

Regione Siciliana Az.Osp.Univ. Policlinico V.Emanuele-CT

GTT Global Trigger Tool Operatore: r.termini (USER)

Home Valutazioni Report Cambio Password Logout

Valutazione: Medicina - GF Ingrassia - ASP_PA - ASP_PA — Giugno 2015

Num. Cartella: 789

Data di Nascita: gg/mm/aaaa

Età: 25

Diagnosi princip. SDO: Ipercolesterolemia Pura > 272.0

Data di Ricovero: gg/mm/aaaa

Data di Dimissioni: gg/mm/aaaa

Giorni di ricovero: 15

Note: ndr

Salva Indietro

8) Dopo il salvataggio viene creata la Valutazione e cliccando sulla riga corrispondente è possibile per uno dei due Revisori iniziare a revisionare la cartella ... (fig. 13)

(Fig. 13)

Regione Siciliana Az.Osp.Univ. Policlinico V.Emanuele-CT

GTT Global Trigger Tool Operatore: p.murgia (USER)

Home Valutazioni Report Cambio Password Logout

Dettaglio sessione: Medicina - GF Ingrassia - ASP_PA — Giugno 2015

Periodo di ricovero: 01-30 Aprile 2015

Num. Dimissioni: 25

Revisore 1: Murgia Pietro

Revisore 2: Bascone Florinda

Supervisore: Termini Rosanna

Note: Immissione di prova

Num.Cartella	Diagnosi	Giorni ric.	Revisione1	Revisione2	Supervisione
789	Ipercolesterolemia Pura > 272.0	15	iniziale	iniziale	iniziale

Nuova Valutazione Modifica Indietro

[GUIDA UTENTE"]

Guida Utente alla gestione del software "GTT – Global Trigger Tool"

Valutazione: Medicina - GF Ingrassia - ASP_PA - ASP_PA — Giugno 2015

Num. Cartella **789**
 Data di Nascita **00/00/0000**
 Età **25**
 Diagnosi princip. SDO **Ipercolesterolemia Pura > 272.0**
 Data di Ricovero **00/00/0000**
 Data di Dimissioni **00/00/0000**
 Giorni di ricovero **15**
 Note **ndr**
 Stato Valutazione **iniziale**
 Revisione 1 **Murgia Pietro**
 Revisione 2 **Bascone Florinda**
 Supervisione **Termini Rosanna**

Triggers rilevati

Codice	Trigger	Revisore	Veste	DhTrigger	Note
--------	---------	----------	-------	-----------	------

Non ci sono dati disponibili

Eventi Avversi rilevati

Descrizione	Catg.	Superv.	Revisore	Veste	DhEvento	Note
-------------	-------	---------	----------	-------	----------	------

Non ci sono dati disponibili

[Aggiungi Trigger](#)
[Aggiungi Evento Avverso](#)
[Chiudi Revisione1](#)
[Modifica](#)
[Indietro](#)

[GUIDA UTENTE"]

Guida Utente alla gestione del software "GTT – Global Trigger Tool"

Avanzate

Cliccando sul record relativo al periodo di valutazione si apre la scheda (fig. 7), nella quale bisogna indicare il periodo di ricovero, il numero di dimessi per quel periodo ed eventuali note, quindi salvare.

Il periodo sottoposto a valutazione risulterà “Aperto”.

La scheda successiva (fig. 8) ci mostra i dati precedentemente inseriti, quindi un pulsante di modifica nel caso siano stati inseriti dati errati e un pulsante per una nuova valutazione con il quale si apre la scheda per l’inserimento di dati relativi alla cartella clinica su cui effettuare il processo di rilevazione. (fig. 9)

(Fig. 7)

(Fig. 8)

[GUIDA UTENTE"]

Guida Utente alla gestione del software “GTT – Global Trigger Tool”

Il campo “Diagnosi” è già popolato, inserendo una parola chiave si apre un elenco di diagnosi con riferimento alla parola chiave, quindi è possibile selezionare la diagnosi (fig. 10), questa ricerca funziona anche inserendo nel campo del drg un numero, si apre un elenco di drg con riferimento al numero inserito per la ricerca (fig. 11).

(Fig. 10)

Parola chiave

[GUIDA UTENTE”]

Guida Utente alla gestione del software “GTT – Global Trigger Tool”

Regione Siciliana Az. Osp. Univ. Policlinico V. Emanuele - CT

GTT Global Trigger Tool Operatore: f.bentivegna (REVISOR)

Home Valutazioni Report Cambio Password Logout

Nuova valutazione: Ostetricia - G. Rodolico - AOU_CT — Giugno 2015

Num. Cartella

Data di Nascita

Diagnosi

Data di Ricovero

Data di Dimissioni

Note

238.2

238.3

238.4

238.5

238.6

238.71

238.72

238.73

238.74

238.75

238.76

238.79

238.8

238.9

Salva Annulla

Numero chiave per la ricerca
mediante il drg

[GUIDA UTENTE"]

Guida Utente alla gestione del software "GTT – Global Trigger Tool"

Inseriti i dati necessari e dopo avere salvato si passa alla scheda successiva (*fig. 12*), in cui è possibile procedere ad un'altra valutazione, oppure cliccando il record relativo alla cartella con stato "Iniziale" passare alla successiva scheda (*fig. 13*), nella quale vengono segnalati eventuali trigger ed eventuali eventi avversi.

(Fig. 12)

Nuova Valutazione

Cliccare il record per segnale trigger ed eventuali eventi avversi

NB: Le cartelle devono essere inserite solo una volta, da uno dei revisori. I trigger e gli eventi avversi invece vanno inseriti indipendentemente da due revisori: entrambi, in momenti distinti, dovranno cliccare sulla riga della cartella per la quale stanno effettuando la revisione.

[GUIDA UTENTE"]

Guida Utente alla gestione del software "GTT – Global Trigger Tool"

Regione Siciliana Az.Osp.Univ. Policlinico V.Emanuele-CT

GTT Global Trigger Tool Operatore: f.bentivegna (REVISOR)

Home Valutazioni Report Cambio Password Logout

Dettaglio valutazione: Ostetricia - G. Rodolico - AOU_CT — Giugno 2015

Num. Cartella: 2131223/2014
 Data di Nascita: 01/07/2015
 Diagnosi: 238.1 - Tumori Di Comportamento Incerto Di Connettivo E Altri Tessuti Molli
 Data di Ricovero: 03/07/2015
 Data di Dimissioni: 08/07/2015
 Note: note
 Stato Valutazione: iniziale
 Revisione 1:
 Revisione 2:
 Supervisione:

Triggers rilevati

IdTrigger	UsRevisione	Es.Supervisione
Non ci sono dati disponibili		

Eventi Avversi rilevati

IdEvento	Descrizione	UsRevisione	Catg.	Es.Supervisione
Non ci sono dati disponibili				

Aggiungi Trigger Aggiungi Evento Avverso Chiudi Revisione 1 Modifica Annulla

Aggiungi Trigger

Cliccando il pulsante “Aggiungi Trigger” (fig. 13) si apre la scheda dove è possibile segnalare un trigger positivo (fig. 14). Il Trigger deve essere selezionato da un elenco di selezione, come anche la sezione della documentazione clinica nella quale è stato individuato “l’indizio positivo”. (fig. 15 e fig. 16)

Regione Siciliana Az.Osp.Univ. Policlinico V.Emanuele-CT

GTT Global Trigger Tool Operatore: f.bentivegna (REVISOR)

Home Valutazioni Report Cambio Password Logout

Dettaglio Identificazione

Valutazione

Revisore

Trigger

Sezione Trigger

Note Trigger

Salva Annulla

[GUIDA UTENTE”]

Guida Utente alla gestione del software “GTT – Global Trigger Tool”

(Fig. 15)

Home Valutazioni Report Cambio Password Logout

Dettaglio Identificazione

Valutazione

Revisore

Trigger

Sezione Trigger

Note Trigger

Salva Annulla

Aumento postoperatorio dei valori di troponina oltre 1.5 ng/ml
 Azotemia o creatinemia 2 volte > del valore normale
 Caduta del paziente
 Cambio di procedura anestesiológica durante l'intervento chirurgico
 Cambio di procedura chirurgica durante l'intervento chirurgico
 Comparsa di complicanze postoperatorie
 Complicanze di procedure
 Danno, riparazione o rimozione di un organo durante l'intervento chirurgico
 Decesso intra o postoperatorio
 Dialisi acuta
 Durata intervento > 6 h
 Eccessiva sedazione
 Emergenza, arresto cardiaco o respiratorio, attivazione di un intervento salvavita
 Emocoltura positiva
 Glicemia < a 50 mg/dl
 Indagini radiologiche o doppler per embolia o trombosi delle vene profonde
 Infezioni correlate a pratiche assistenziali
 Intubazione, re-intubazione o utilizzo di BiPap nel post operatorio
 Lesioni da decubito

Selezione Trigger

(Fig. 16)

Regione Siciliana Az.Osp.Univ. Policlinico V.Emanuele- CT

GTT Global Trigger Tool Operatore: f.bentivegna (REVISOR)

Home Valutazioni Report Cambio Password Logout

Dettaglio Identificazione

Valutazione

Revisore

Trigger

Sezione Trigger

Note Trigger

Salva Annulla

Anamnesi
 Diario clinico
 Diario infermieristico
 Esame obiettivo
 Lettera di dimissione
 Prescrizioni mediche
 Referti specialistici
 Registro operatorio
 Risultati di laboratorio
 Scheda di pronto Soccorso
 SDO - Scheda di dimissione ospedaliera
 Termografica

Selezione Sezione
Trigger

[GUIDA UTENTE"]

Guida Utente alla gestione del software "GTT – Global Trigger Tool"

Regione Siciliana **Az. Osp. Univ. Policlinico V. Emanuele - CT** **GTT Global Trigger Tool** Operatore: **f.bentivegna (REVISOR)**

Home Valutazioni Report Cambio Password Logout

Dettaglio valutazione: Ostetricia - G. Rodolico - AOU_CT — Giugno 2015

Num. Cartella: 2131223/2014
 Data di Nascita: 01/07/2015
 Diagnosi: 238.1 - Tumori Di Comportamento Incerto Di Connettivo E Altri Tessuti Molli
 Data di Ricovero: 03/07/2015
 Data di Dimissioni: 08/07/2015
 Note: note
 Stato Valutazione: **revisione1Aperta**
 Revisione 1: **Bentivegna Francesco** 10/07/2015
 Revisione 2:
 Supervisione:

Triggers rilevati		
IdTrigger	UsRevisione	Es.Supervisione
S9	f.bentivegna	iniziale

Eventi Avversi rilevati				
IdEvento	Descrizione	UsRevisione	Catg.	Es.Supervisione
Non ci sono dati disponibili				

Aggiungi Trigger Aggiungi Evento Avverso Chiudi Revisione 1 Modifica Annulla

Trigger rilevato

Sezione elenco eventi

In caso di necessità, se una valutazione è stata chiusa erroneamente, il revisore può chiedere al supervisore di riaprire la revisione cliccando sul pulsante “Cambio Stato della Valutazione”.

Dopo avere segnalato un trigger positivo e salvato l’inserimento si apre la scheda riepilogativa (fig. 17), dalla quale si evincono i trigger segnalati, gli eventi avversi segnalati, i pulsanti per segnalare nuovi trigger e nuovi eventuali eventi avversi e il pulsante per chiudere la revisione.

[GUIDA UTENTE”]

Guida Utente alla gestione del software “GTT – Global Trigger Tool”

Sezione per la segnalazione di un evento avverso (fig. 18)

(Fig. 18)

The screenshot shows the 'GTT Global Trigger Tool' interface. At the top, there are logos for 'Regione Siciliana' and 'Az. Osp. Univ. Policlinico V. Emanuele - CT'. The title 'GTT Global Trigger Tool' is prominently displayed. Below the title, there is a navigation bar with links: 'Home', 'Valutazioni', 'Report', 'Cambio Password', and 'Logout'. The user is logged in as 'f.bentivegna (REVISOR)'. The main section is titled 'Dettaglio Evento'. It contains several input fields: 'Descrizione Evento', 'Note', 'Categoria' (with buttons A through I), 'Intraospedaliero' (with 'si' and 'no' buttons), and 'Sezione Evento' (a dropdown menu). At the bottom right, there are 'Salva' and 'Annulla' buttons.

Dopo la chiusura della valutazione da parte del 1° Revisore, non sarà più possibile eseguire modifiche ma solamente essere valutata dal 2° Revisore, e successivamente alla chiusura della II valutazione (fig. 19), il Supervisore potrà elaborare le precedenti valutazioni, quindi annullare o confermare le precedenti valutazioni e chiudere definitivamente l'ispezione della cartella clinica (fig. 20 e fig. 21).

(Fig. 19)

The screenshot shows the 'GTT Global Trigger Tool' interface for a specific evaluation. The title 'GTT Global Trigger Tool' is at the top. The navigation bar is the same. The user is logged in as 'p.bentivegna (REVISOR)'. The main section is titled 'Ostetricia - G. Rodolico - AOU_CT — Giugno 2015'. Below this, there are fields for 'Periodo di ricovero' (1 - 30 giugno 2015), 'Num. Dimissioni' (40), and 'Note' (note). Below these fields is a table with columns: 'IdCartella', 'Reparto', 'Moduli', 'UsRev1', 'UsRev2', 'Sup', and 'Stato'. The table contains one row of data: '2131223/2014', 'Ostetricia - G. Rodolico', 'CMS', 'f.bentivegna', 'p.bentivegna', and 'revisione2Chiusa'. At the bottom, there are 'Nuova Valutazione', 'Modifica', and 'Annulla' buttons.

[GUIDA UTENTE"]

Guida Utente alla gestione del software "GTT – Global Trigger Tool"

(Fig. 20)



Regione Siciliana **Az. Osp. Univ. Policlinico V. Emanuele - CT** **GTT Global Trigger Tool** Operatore: *m.bentivegna (SUPERVISOR)*

Home Valutazioni Report Cambio Password Logout

Dettaglio Identificazione

Num. Identificazione **27**

Valutazione **2131223/2014 - Giugno 2015**

Revisore **Bentivegna Francesco**

Trigger **Aumento postoperatorio dei valori di troponina oltre 1.5 ng/ml**


Sezione Trigger **Diario clinico**

Note Trigger **note**

Esito Confronto **iniziale**

Esito Supervisione

(Fig. 21)



Regione Siciliana **Az. Osp. Univ. Policlinico V. Emanuele - CT** **GTT Global Trigger Tool** Operatore: *m.bentivegna (SUPERVISOR)*

Home Valutazioni Report Cambio Password Logout

Ostetricia - G. Rodolico - AOU_CT -- Giugno 2015

Periodo di ricovero **1 - 30 giugno 2015**

Num. Dimissioni **40**

Note **note**

IdCartella	Reparto	Moduli	UsRev1	UsRev2	Sup	Stato
2131223/2014	Ostetricia - G. Rodolico	CMS	f.bentivegna	p.bentivegna	m.bentivegna	supervisioneChiusa

[GUIDA UTENTE"]

Guida Utente alla gestione del software "GTT – Global Trigger Tool"

I N F O



info@qualitasiciliassr.it

salvo.favitta@qualitasiciliassr.it

lorenzo.anastasi@qualitasiciliassr.it

saro.raineri@qualitasiciliassr.it

anna.sciabo@qualitasiciliassr.it

francesco.bentivegna@qualitasiciliassr.it

☎ TEL.

095 - 743.6458
Dott. Salvatore Favitta

095 - 743.6459
Dott. Rosario Raineri

[GUIDA UTENTE"]

Guida Utente alla gestione del software "GTT – Global Trigger Tool"